



學生學習歷程檔案說明



國立新竹高級工業職業學校


主講人：教務處註冊組長王繹棊





學生學習歷程檔案的作用

一步一腳印，累積學習歷程紀錄

1. 完整記錄學生在高中階段時的學習表現。
 2. 除了考試成果之外，能更真實呈現學生的學習軌跡、個人特質、能力發展等。
 3. 補強考試之外無法呈現的學習成果。
 4. 藉由定期且長時間的紀錄，更能大大減輕學生在高三時整理備審資料的負擔。
- 





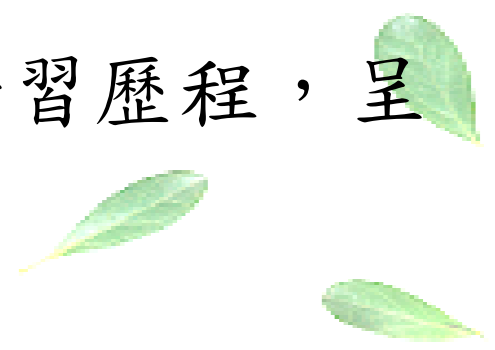
學生學習歷程檔案四大優點

一、回應108新課綱的多元課程特色

學生修習各類課程所產生的課程學習成果及多元表現，是學生學習表現真實展現，也是學校課程實施成果的最好證明。

二、呈現考試難以評量的學習成果

尊重個別差異，重視考試成績以外的學習歷程，呈現學生多元表現。





學生學習歷程檔案四大優點

三、展現個人特色和適性學習軌跡

鼓勵學生定期紀錄並整理自己的學習表現，重質不重量，展現個人學習表現的特色亮點與學習軌跡。

四、協助學生生涯探索及定向參考

學生透過整理學習歷程檔案的過程中，可以及早思索自我興趣性向，逐步釐清生涯定向。





學生學習歷程檔案四大項目

一、基本資料：由學校人員「每學期」進行上傳。
學生學籍資料，包含姓名、身分證號碼、擔任校級、
班級、社團幹部紀錄及其他相關資料。

二、修課紀錄：由學校人員「每學期」進行上傳。
包括各科目課程學業成績及課程諮詢紀錄，課程諮
詢紀錄將不會上傳至中央資料庫。








學生學習歷程檔案四大項目

三、課程學習成果：由學生「每學期」進行上傳。

包括修課紀錄及有學分數之課程作業、筆記、作品、報告及其他學習成果；本項須經任課教師於系統進行認證，確保該課程學習成果為修課後產出。

◎ 每學期學生可上傳6件（每學年總計12件），每學年結束後再由學生勾選6件，經由學校人員提交至中央資料庫。





大學端參採限制1：

學生自中央資料庫勾選提交至招生單位之件數上限。

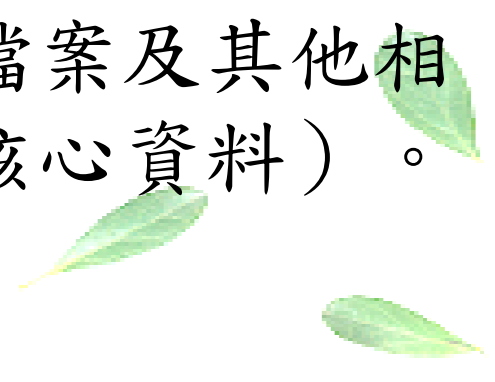
※普通大學至多3件

參採學測成績低於50% +

（資料審查 + 面試 + 筆試）大於50%。

※運用於大學申請入學管道。

註：資料審查內容即為學生學習歷程檔案及其他相關參採資料（依當年度大學公告核心資料）。





大學端參採限制2：

學生自中央資料庫勾選提交至招生單位之件數上限。

※技專院校至多9件

（6件專題及實習科目成果＋3件其他課程學習成果）

參採統測成績低於40%＋

（資料審查＋面試）大於40%。

※運用於甄選入學、技優甄審及四技申請入學管道。

註：資料審查內容即為學生學習歷程檔案及其他相關參採資料（依當年度技專公告選材內涵）。





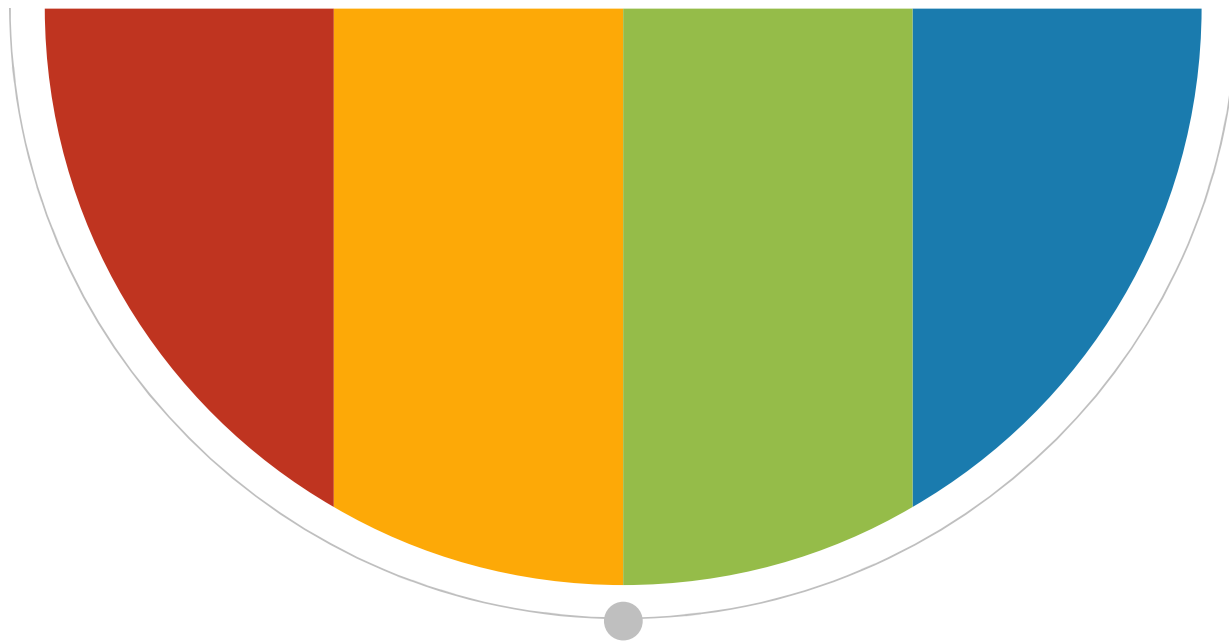
學生學習歷程檔案四大項目

四、多元表現：由學生「每學年」進行上傳。

競賽參與、檢定證照、服務學習、對應108新課綱之彈性學習時間（自主學習時間）、團體活動時間、職場學習紀錄、大學技專先修課程、作品成果及其他表現。

◎ 每學年學生可上傳20件，於學年結束後再由學生勾選10件，經由學校人員提交至中央資料庫。





高級中等教育階段學生學習歷程檔案



教育部國民及學前教育署

K-12 Education Administration

Ministry of Education

108學年度之前學生如何留下學習成果？

2

老師，如果我的作業到三年級時才發現**遺失**了，還可以再找老師拿嗎？

1

同學，這學期的作業與作品，老師已經發還給大家囉，大家可以**自行留下保存**。

3

這個有點難喔，老師**沒辦法**帮大家**保存或備份**這些作業喔。



108學年度之後學生如何留下學習成果？


2

老師，如果我以後想整理**高中三年的學習成果**，還可以找到資料嗎？



1

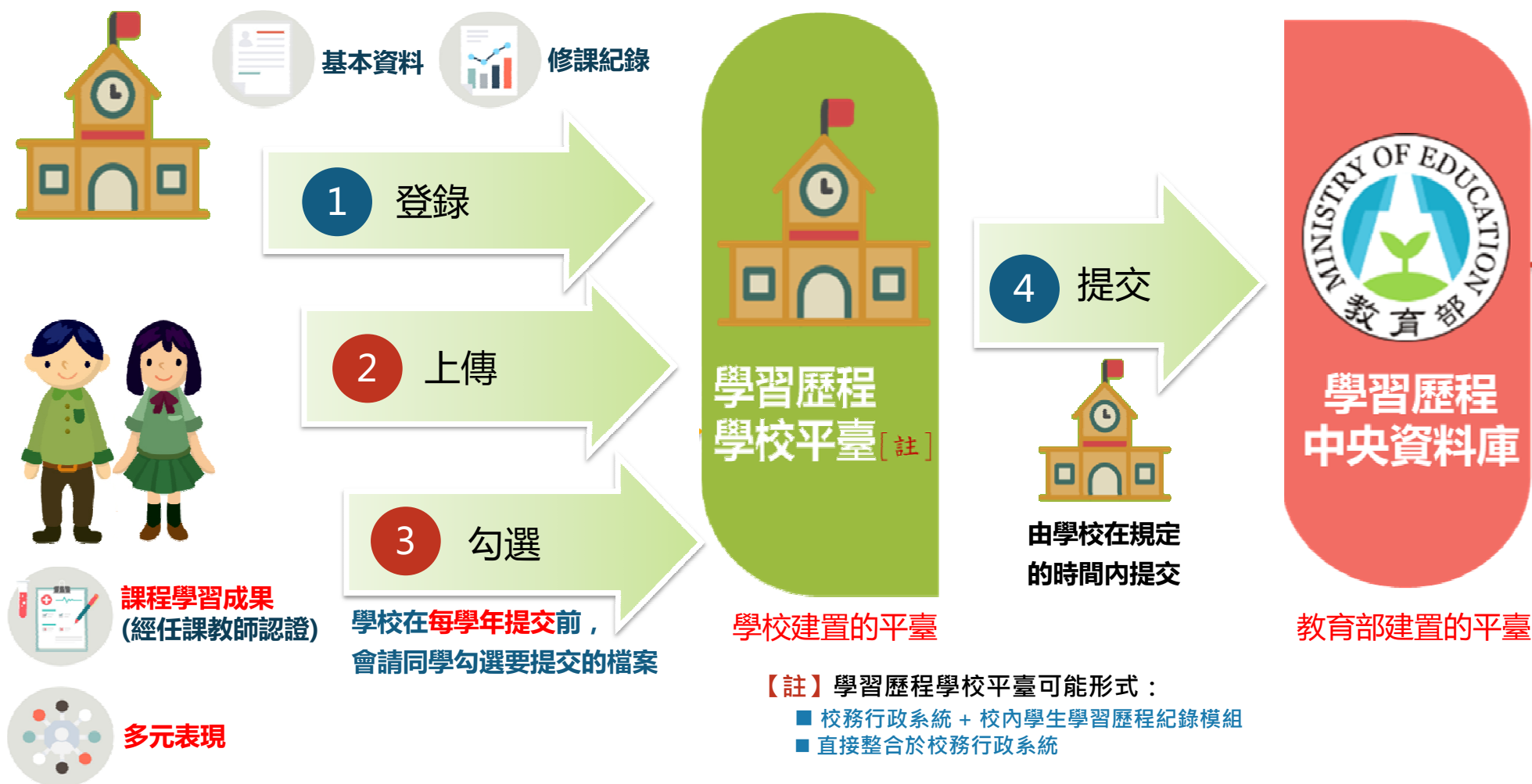
同學，這學期大家**上傳**的作業與作品，老師已經完成**認證**囉，等到這個學年度結束時，大家可以再回顧這一學年的學習成果，**勾選**要提交到學習歷程中央資料庫的作品。



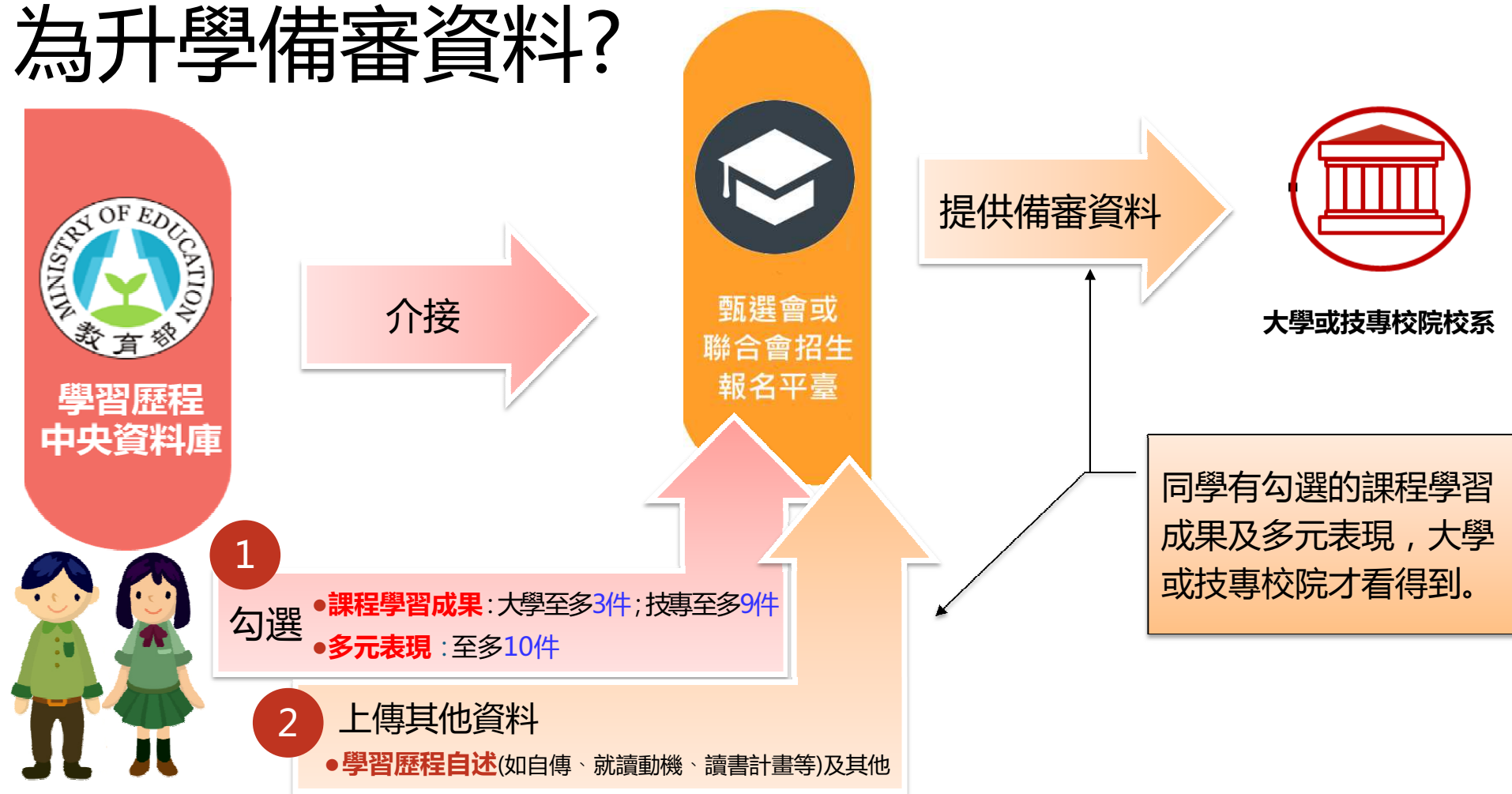
沒問題喔，你只要有**定期記錄並整理**自己的學習表現，你的學習成果在學校的**學習歷程平臺**都可以找到喔。

3

學生學習歷程檔案是怎樣被蒐集保存的？



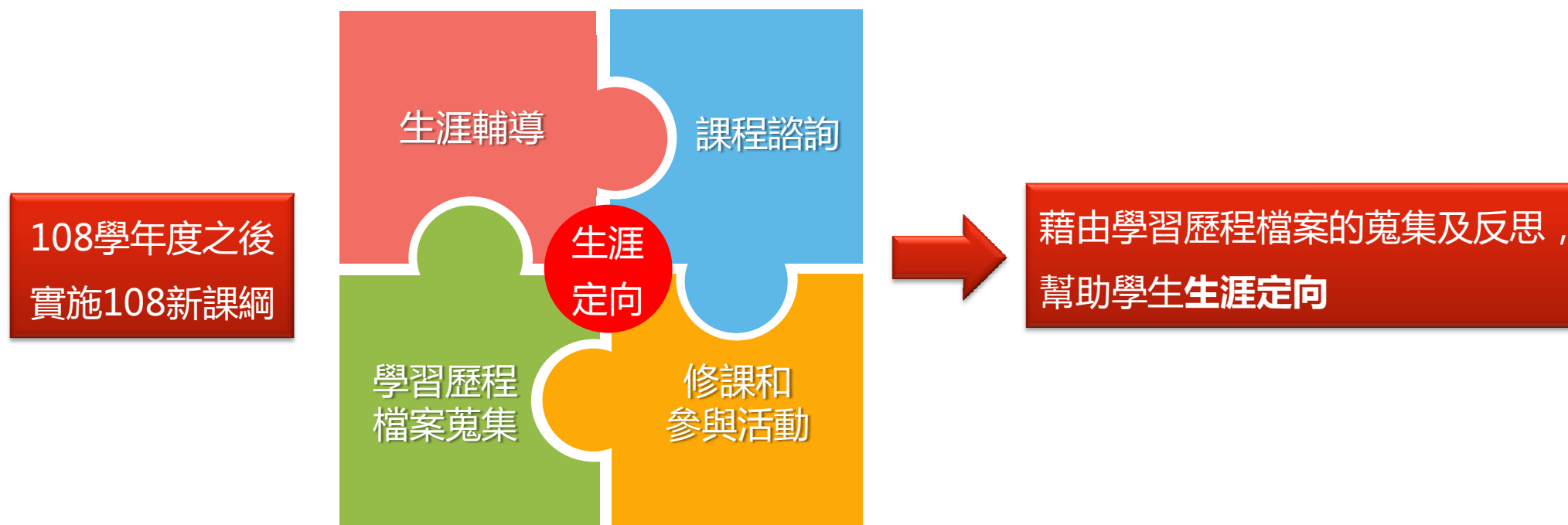

大專校院端如何取得學生學習歷程檔案作為升學備審資料？



學生學習歷程檔案蒐集項目詳細內容

學習歷程學校平臺		學習歷程中央資料庫	
項目	內容	項目	內容
基本資料	學生學籍資料 (含校級、班級及社團幹部紀錄)	基本資料	同學習歷程學校平臺之資料 ●學校每學期提交
修課紀錄	學校報經各該主管機關備查之課程計畫 所開設、有採計學分之科目/課程學業成績及課程諮詢紀錄	修課紀錄	同學習歷程學校平臺之資料； 不包括課程諮詢紀錄 ●學校每學期提交
課程學習成果	(需任課教師認證) 前款科目/課程產出之作業、作品及其他學習成果 ●每學期學生上傳時間及件數由學校自訂	課程學習成果	同學習歷程學校平臺之資料 ●學生自一學年上傳至學校平臺之課程學習成果，勾選至多6件，由學校每學年提交
多元表現	彈性學習時間、團體活動時間及其他表現 ●學生上傳時間及件數由學校自訂	多元表現	同學習歷程學校平臺之資料 ●學生自一學年上傳至學校平臺之多元表現，勾選至多10件，由學校每學年提交

學習歷程檔案可以怎樣幫助學生生涯定向？



學習歷程檔案越花俏對升學越有利嗎？

● 課程學習成果

任課教師確認
屬於課程學習
所產出之成果

認證

老師請同學繳交的
作業、報告及作品等

只要用心完成就很豐富，
展現學習的特色亮點



● 多元表現

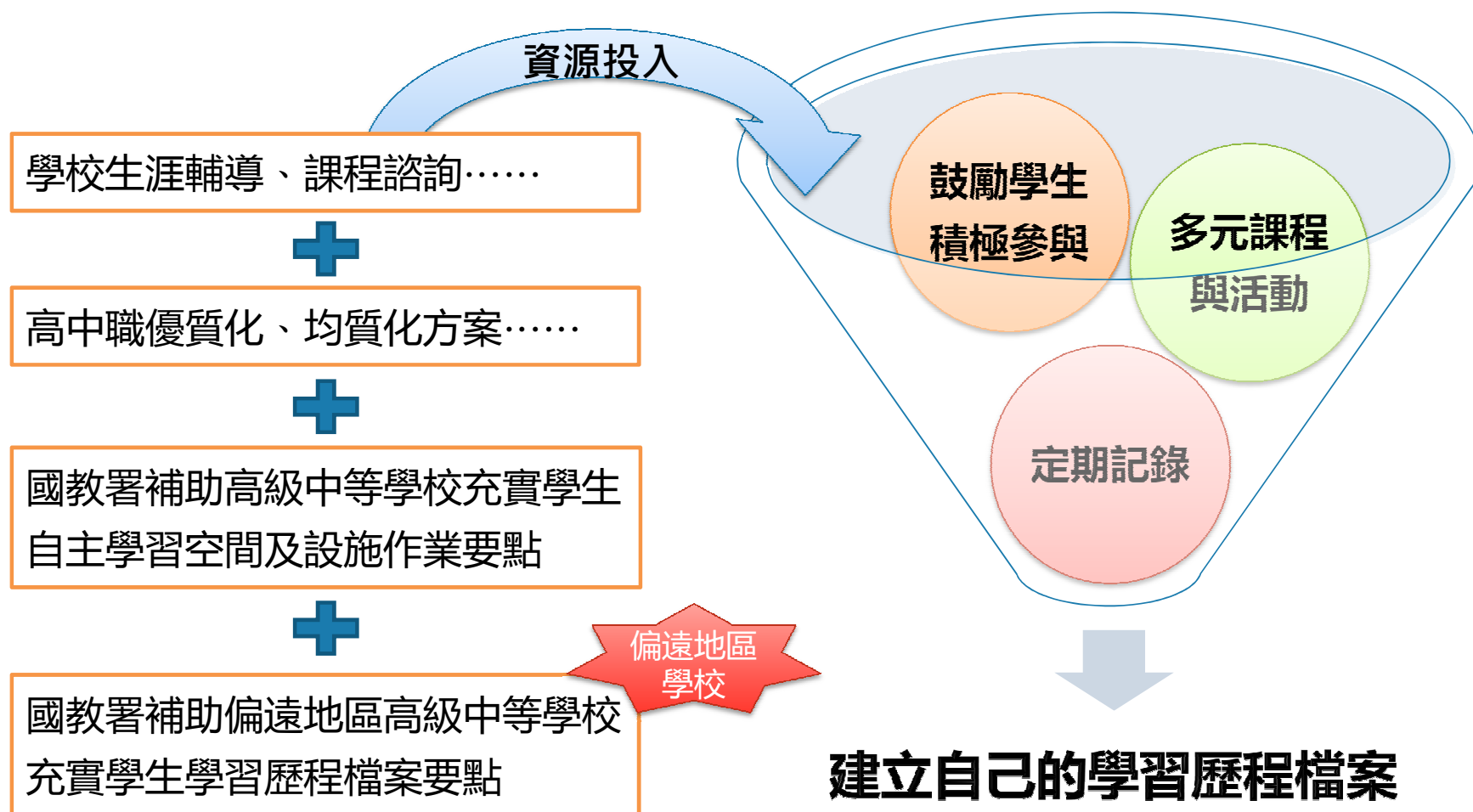
據實記錄學習
或體驗過程，
展現個人特色

1. 彈性學習時間（例如：自主學習）
2. 團體活動時間（例如：社團活動）
3. 其他表現（例如：志工服務等）

申請/甄選入學
第二階段

大學或技專校院
備審參採項目

學校可以如何幫助學生建立學習歷程檔案?



我是學生，我要做什麼？

學生

上傳

勾選

- 瞭解學習歷程檔案對自己的重要性。
- 學會學習歷程學校平臺之相關操作。
- 參與各項學習活動，積極探索出自己的興趣，並找到生涯定向，逐步累積自己的學習經歷。
- 配合學校規劃之時程，上傳和勾選自己的課程學習成果及多元表現。


我是學生家長，我要做什麼？

家長

關心

鼓勵

- 瞭解學習歷程檔案的重要性。
- 透過孩子的課程學習成果，瞭解孩子在學校課程的學習情況。
- 鼓勵孩子多元展能，積極參與各項學習活動，**發現**自己的興趣，並**找到**生涯定向。



國立新竹高級工業職業學校

學生學習歷程檔案網頁說明



教育部國民及學前教育署
K-12 Education Administration
Ministry of Education

1

先搜尋學校首頁或輸入網址：<http://www.hcvs.hc.edu.tw>



國立新竹高級工業職業學校
National Hsin Chu Senior Industrial Vocational School

行政單位

- ★ 校長室
- ★ 教務處
- ★ 學務處
- ★ 實習處
- ★ 圖書館
- ★ 輔導室
- ★ 總務處
- ★ 人事室
- ★ 主計室
- ★ 教官室
- ★ 進修部

防疫專區

校園焦點

學生學習歷程檔案

竹工簡介

校務發展

升學榜單



學生學習歷程檔案

2

點選學生學習歷程檔案進入連結



行事曆



教職員專區



課表

成績查詢



處室分機



入學資訊



竹工相簿



計畫專區

熱門連結

消息公佈欄

學生活動與營隊專區

教師研習專區

榮譽榜

重要政策宣導



重要消息

單位: 全部

類別: 全部

輸入關鍵字



時間	類別	單位	標題	發佈	點閱
2021/07/07	【公告】	學務處	新竹市政府遴選兒童及少年福利與...	HOT	訓育組 39
2021/07/07	【公告】	總務處	熱食部場地出租	HOT	總務處 61
2021/07/07	【公告】	註冊組	【升學榜單】本校110年甄選入學...	HOT	註冊組 661
2021/07/07	【公告】	註冊組	公告109學年度第2學期高一、高二...	HOT	註冊組 404



網站選單 WEB MENU

4

學習歷程檔案操作平台

本校班級幹部採計名單

本校學習歷程檔案上傳
時程規畫

111學年大學各校系採
參高中學習歷程歷程檔
案核心資料公告版網址

111學年度四技二專甄
選入學、技優甄審、申
請入學招生選才內涵草
案公告網址

108年各項參考資料區

109年各項參考資料區

110年各項參考資料區

影片區

collego大學選才與高中
育才輔助系統

作伙學



最新消息 NEWS

點選「學習歷程檔案操作平台」進入系統

時間	類別	單位	標題	發佈	點閱
2021/06/25	【公告】	學習歷程...	109學年度第2學期學生學習歷程檔案...	HOT	註冊組 102
2021/06/25	【公告】	學習歷程...	【函轉】111學年度起申請入學管道大...	HOT	註冊組 19
2021/05/31	【公告】	學習歷程...	【上傳截止通知】109學年度第2學期學生學習...	註冊組	120
2020/12/30	【公告】	學習歷程...	【學生學習歷程檔案系統調整公告】	註冊組	297
2020/12/24	【公告】	學習歷程...	學習歷程檔案轉換與壓縮教學	註冊組	143
2020/12/24	【公告】	學習歷程...	109學年度第1學期學生學習歷程檔案學生通知單	註冊組	239
2020/12/22	【公告】	學習歷程...	【重要公告】學生學習歷程檔案「課程學習成果...	註冊組	126
2020/09/14	【公告】	學習歷程...	學生學習歷程檔案時間規畫圖(說明)	註冊組	351
2020/08/26	【公告】	學習歷程...	課程學習成果及多元表現勾選通知	註冊組	337

第一頁 上一頁 下一頁 最後一頁

3

進入本校學習歷程檔案網頁（各項重要資訊皆公告於此）
並有許多參考資料提供閱讀及重要參考網站提供瀏覽。



5

請確認是否進入本校系統

使用者登入

本機登入

帳號 *

011001

6

請輸入學號

密碼 *

.....

7

第一次登入請輸入身分證字號 (第一碼為大寫英文字母)

驗證碼(驗證碼不分大小寫) *

驗證碼

8

請輸入驗證碼

KPRKX 換一張

登入

忘記密碼

9

資訊安全政策



國教署-高中學校校內學生學習歷程服務平台

正式上線 敬請期待





管理站台登入頁

11

系統首頁

基本資料

點選進入基本資料

課程學習紀錄

預選課程紀錄

課程諮詢紀錄

上傳課程學習成果

勾選課程學習成果

課程學習成果歷史資料

多元學習表現

提交紀錄

新密碼

※至少有一個數字、
※至少有一個小寫英文字母
※至少有一個大寫英文字母
※字串長度在 6 ~ 30 個字母之間

確認密碼

更新

10

第1次進入系統後請修改為新密碼【此密碼請務必牢記】，完成後才能使用系統。



系統首頁

基本資料

基本資料維護

自傳

學習計畫

出缺勤紀錄

校內幹部經歷紀錄

課程學習紀錄 >

多元學習表現 >

提交紀錄 >

主要E-mail(由校務介接)

備用E-mail

社群帳號

暱稱

自我介紹

我的興趣

學歷

學年度

學期

系科

109

1

普通科

資料來源為校務系統介接，不提供修改

13

信箱驗證

請輸入常用的電子信箱，
完成後按信箱驗證

14

請至輸入的電子信箱收信並點選**完成驗證連結網址**，最後回到此頁面按**【儲存】**，完成初步設定後即可開始使用各項功能。

儲存

成就每一個孩子

《十二年國民基本教育之108課綱推動配套措施》

高級中等教育階段學生學習歷程檔案



教育部國民及學前教育署
K-12 Education Administration
Ministry of Education